მოცემული პუბლიკაცია მიმოიხილავს მეცხოველეობის ინდუსტრიაში არსებული პროდუქტების საბაზრო ფასების დინამიკას 2022 წლის **სექტემბრის** თვის განმავლობაში, თბილისისა და საქართველოს 10 რეგიონის ადმინისტრაციული ცენტრების მასშტაბით. ეტიკეტირებულ პროდუქტებზე დაკვირვება პროექტის ფარგლებში შერჩეულ ქსელური მარკეტების ფილიალებსა და ადგილობრივ, არაქსელურ მარკეტებში ხორციელდება, ხოლო არაეტიკეტირებულ პროდუქტებზე დაკვირვება - აგრარულ ბაზრებში. პუბლიკაციაში ასახული ფასები მოცემულია ეროვნულ ვალუტაში.

საშუალო ფასების გამოანგარიშებისას გამოყენებულია საშუალო შეწონილი მეთოდი.

სექტემბრის თვე / 2022

ეტიკეტირებულ ყველის რამდენიმე თვიანი გაიაფება ფასის საგრძნობი ზრდით დასრულდა.

კერძოდ კი, განსაკუთრებით გაძვირდა იმერული და ქარხნული ყველი

ეტიკეტირებული ყველის ფასები სუპერმარკეტებში

სექტემბრის თვე / 2022

არაეტიკეტირებული ყველის ფასები აგრარულ ბაზარში



ეტიკეტირებული ყველისგან განსხვავებით, აგრარულ მარკეტებში **ყველის ფასი საგრძნობ ზრდას განაგრძობს.**

აგრარულ მარკეტებში ყველზე ფასებმა საგრძნობლად მოიმატა:

- სულგუნზე 8.2%-ით
- იმერულზე 5.6%-ით
- ქარხნულზე კი 4.2%-ით

სექტემბრის თვე / 2022

საქართველოში **მაწვნის მინიმალური ფასი** საგრძნობლად გაიზარდა. თუმცა, გაძვირება მხოლოდ მცირედით აისახა საშუალო და მაქსიმალურ ფასებზე.

ეტიკეტირებული მაწვნის მაქსიმალური, საშუალო და მინიმალური ფასი

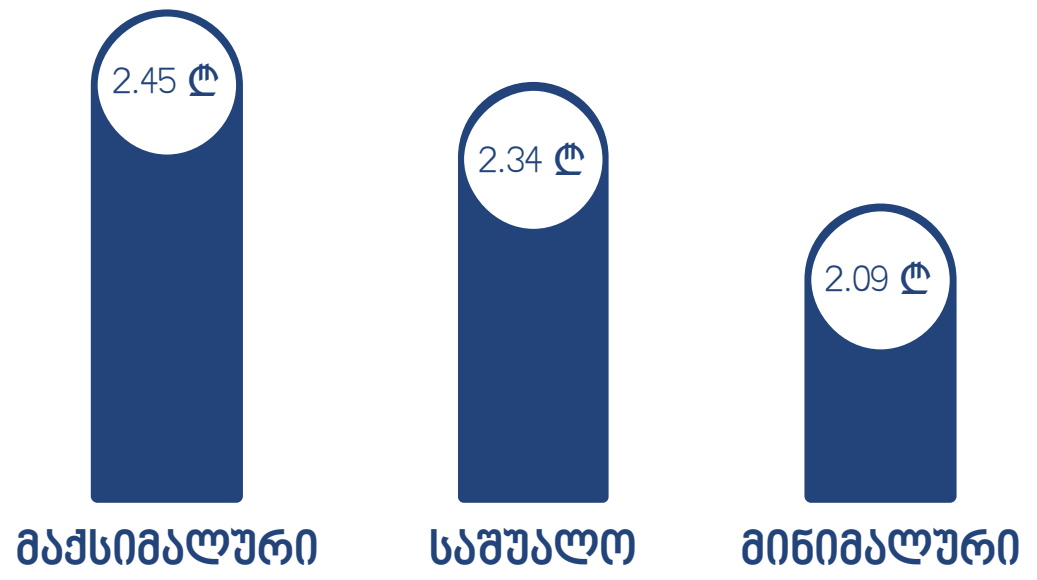

სექტემბრის თვე / 2022

სექტემბერში საქონლის ხორცზე ფასები საგრძნობლად გაიზარდა, რაც რამდენიმე ფაქტით აიხსნება: საქონლის არტალის დეფიციტმა მთიან რეგიონებში არაპროპორციულად გაზარდა საშუალო ფასი. ასევე, რძის გაძვირების შედეგად საქონლის დაკვლის ფასიც გაიზარდა.

ეტიკეტირებული

	ცვლილება	ფასი
საქონლის არტალა	32.7 % ↗	18.2 ₾
საქონლის ძვლიანი	3.6 % ↗	21.5 ₾
საქონლის რბილი	11.2 % ↗	29.5 ₾
ხბოს ძვლიანი	0.0 % ≈	20.0 ₾
ხბოს რბილი	0.0 % ≈	29.9 ₾

არაეტიკეტირებული

	ცვლილება	ფასი
საქონლის არტალა	5.0 % ↗	11.5 ₾
საქონლის ძვლიანი	4.3 % ↗	17.7 ₾
საქონლის რბილი	6.3 % ↗	20.9 ₾
ხბოს ძვლიანი	2.5 % ↗	19.4 ₾
ხბოს რბილი	0.4 % ↗	20.4 ₾

სექტემბრის თვე / 2022

სექტემბერში **ნედლი რძის ფასი** განსაკუთრებით ცვალებადი იყო. ფასები უცვლელი დარჩა საქართველოს სამხრეთ-დასავლეთ რეგიონებში, ხოლო მთიან რეგიონებში კი, როგორებიცაა რაჭა-ლეჩხუმი და ქვემო სვანეთი, ასევე სამეგრელო-ზემო სვანეთი, **საშუალოდ 45 თეთრით გაიზარდა.**

1 ლ. ნედლი რძის საშუალო სარეალიზაციო ფასები რეგიონების მიხედვით

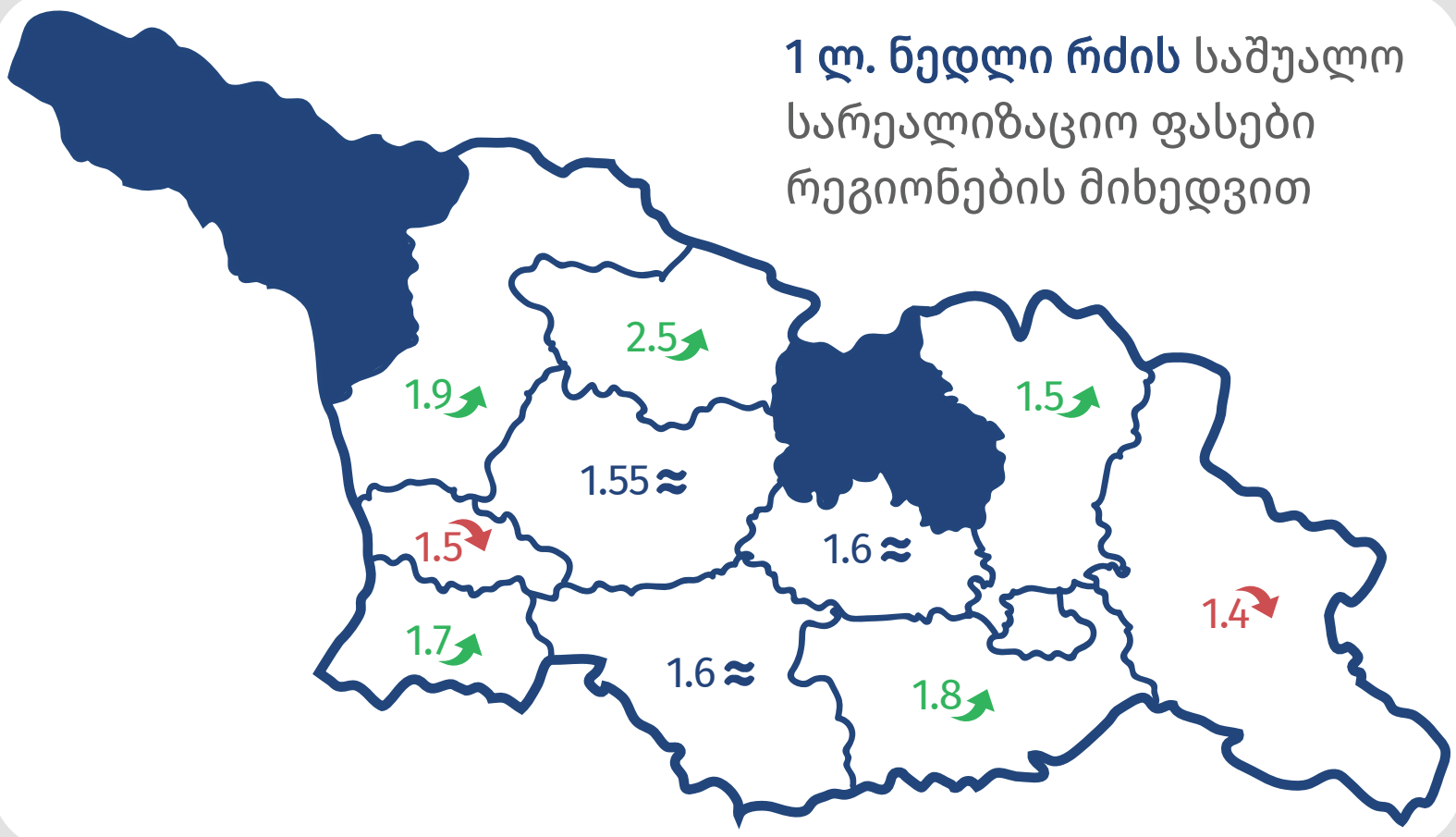

სექტემბრის თვე / 2022

სექტემბერში საქონლის საკვები საგრძნობლად გაიაფდა, თუმცა მოსალოდნელია რომ ეს ტრენდი არ გაგრძელდება. შესაბამისად, ფერმერებს შეეძლებათ ზამთრისთვის მოიმარაგონ საქონლის საკვები და თავი აარიდონ გაძვირებული პროდუქტის დაგვიანებით ყიდვას, რაც 2022 წლის თებერვალს მოხდა.

	ფასი	ცვლილება
სილოსი	0.37 ₾	-2.6 % ↘
თივა	0.38 ₾	0.0 % ≈
იონჯა	0.59 ₾	0.0 % ≈
ქერი	0.9 ₾	-10.0 % ↘
სიმინდი	0.9 ₾	-18.2 % ↘
ხორბალი	1.05 ₾	-4.5 % ↘
სოიოს შროტი	2.55 ₾	2.0 % ↗
მზესუმზირის შროტი	1.8 ₾	0.0 % ≈
ქატო	0.8 ₾	-22.3 % ↘
ცხოველის მზა საკვები	1.63 ₾	-4.7 % ↘



ფასების მონიტორინგი ხდება აშშ-ის სოფლის მეურნეობის დეპარტამენტის (USDA) მიერ დაფინანსებული პროექტის „ინვესტირება უვნებელ და ხარისხიან მესაქონლეობაში“ ფარგლებში, რომელსაც ახორციელებს Land O’Lakes Venture37 საქართველოს ფერმერთა ასოციაციასთან პარტნიორობით.