მოცემული პუბლიკაცია მიმოიხილავს მეცხოველეობის ინდუსტრიაში არსებული პროდუქტების საბაზრო ფასების დინამიკას 2022 წლის **აგვისტოს** თვის განმავლობაში, თბილისისა და საქართველოს 10 რეგიონის ადმინისტრაციული ცენტრების მასშტაბით. ეტიკეტირებულ პროდუქტებზე დაკვირვება პროექტის ფარგლებში შერჩეულ ქსელური მარკეტების ფილიალებსა და ადგილობრივ, არაქსელურ მარკეტებში ხორციელდება, ხოლო არაეტიკეტირებულ პროდუქტებზე დაკვირვება - აგრარულ ბაზრებში. პუბლიკაციაში ასახული ფასები მოცემულია ეროვნულ ვალუტაში.

საშუალო ფასების გამოანგარიშებისას გამოყენებულია საშუალო შეწონილი მეთოდი.

აგვისტოს თვე / 2022

ეტიკეტირებულ ყველზე ფასი აგვისტოშიც შემცირდა, კერძოდ კი იმერული ყველი 3.7%-ით, ხოლო ქარხნული კი 0.8%-ით გაიაფდა. განსხვავებით ამ ორი ყველისა, სულგუნზე ფასებმა 1.7%-ით მოიმატა.

ეტიკეტირებული ყველის ფასები სუპერმარკეტებში

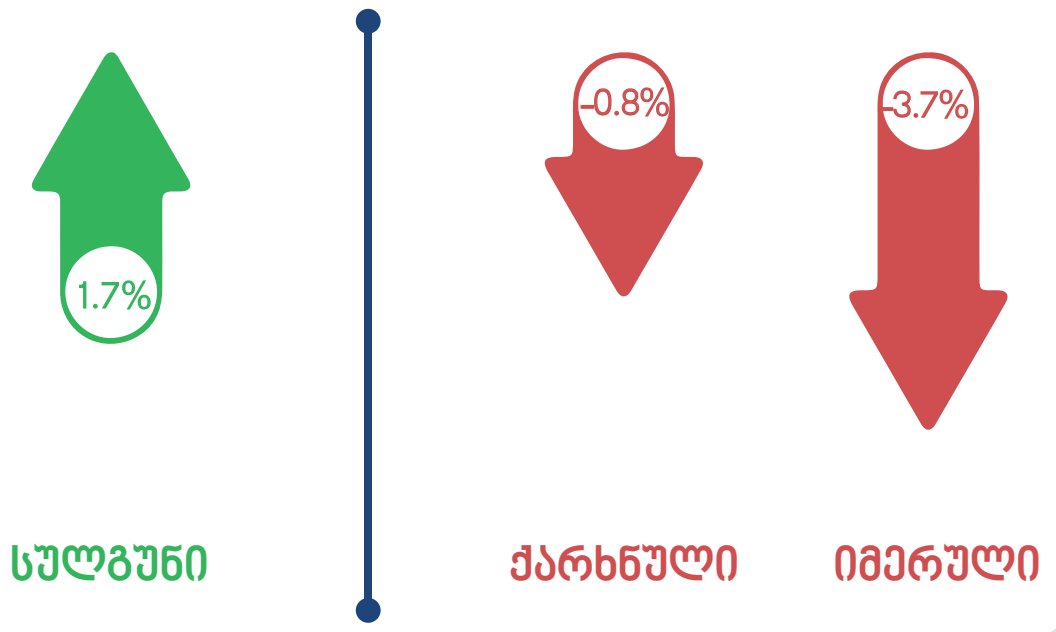

აგვისტოს თვე / 2022

არაეტიკეტირებული ყველის ფასები აგრარულ ბაზარში



ხშირად ეტიკეტირებული და არაეტიკეტირებული ყველის ფასებს საწინააღმდეგო მიმართულების დინამიკა გააჩნიათ, რაც აგვისტოშიც შეინიშნება.

აგრარულ მარკეტებში ყველზე ფასებმა საგრძნობლად მოიმატა: იმერულსა და სულგუნზე 13%-ით, ხოლო ქარხნულზე კი 5%-ით.

აგვისტოს თვე / 2022

საქართველოში მაწონზე საშოლო მაქსიმალური და მინიმალური ფასები შემცირდა კვლავ წონის შემცირების ხარჯზე. თუმცა, საშუალო შეწონილი ფასი ზრდას განაგრძნობს, განსაკუთრებით კი მთიან რეგიონებში.

ეტიკეტირებული მაწვნის მაქსიმალური, საშუალო და მინიმალური ფასი

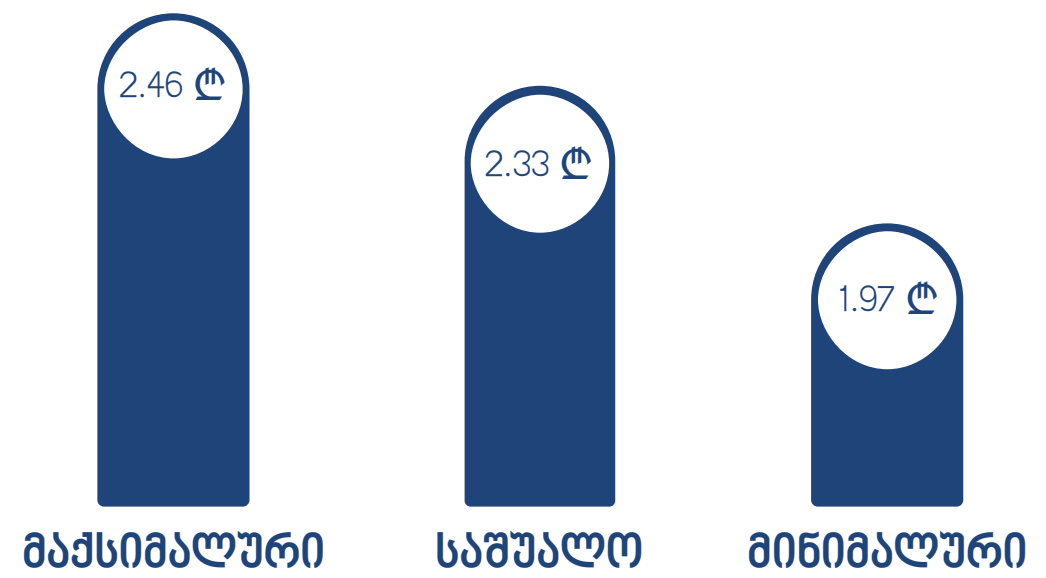

აგვისტოს თვე / 2022

აგვისტოში აგრარულ ბაზრებზე საქონლის ხორცზე **ფასი უმნიშვნელოდ შემცირდა,** თუმცა **გაიზარდა** ქსელურ მარკეტებში. აღსანიშნავია, რომ ფასთა ცვლილება ყველა პროდუქტზე მარკეტის მიხედვით საპირისპირო ნიშნისაა.

ეტიკეტირებული

საქონლის არტალა	-0.7 % ↘	13.7 ₾
საქონლის ძვლიანი	2.2 % ↗	20.8 ₾
საქონლის რბილი	4.6 % ↗	26.5 ₾
ხბოს ძვლიანი	5.3 % ↗	20.0 ₾
ხბოს რბილი	-2.0 % ↘	29.9 ₾

არაეტიკეტირებული ≈

საქონლის არტალა	1.1 % ↗	10.9 ₾
საქონლის ძვლიანი	-3.0 % ↘	16.9 ₾
საქონლის რბილი	-5.0 % ↘	19.6 ₾
ხბოს ძვლიანი	-1.4 % ↘	18.9 ₾
ხბოს რბილი	2.5 % ↗	20.3 ₾

აგვისტოს თვე / 2022

აგვისტოში ნედლი რძის საშუალო ფასი **7 თეთრით გაიზარდა და 1.62 ლარს მიაღწია.** ივლისისგან განსხვავებით, ფასის ყველაზე დიდი სხვაობა მთიან რეგიონში დაფიქსირდა, კერძოდ კი სამეგრელო-ზემო სვანეთში **ფასის 50%-იანი ზრდაც კი შეინიშნება.** სექტემბერში მოსალოდნელია ფასის მატების აჩქარება.

1 ლ. ნედლი რძის საშუალო სარეალიზაციო ფასები რეგიონების მიხედვით

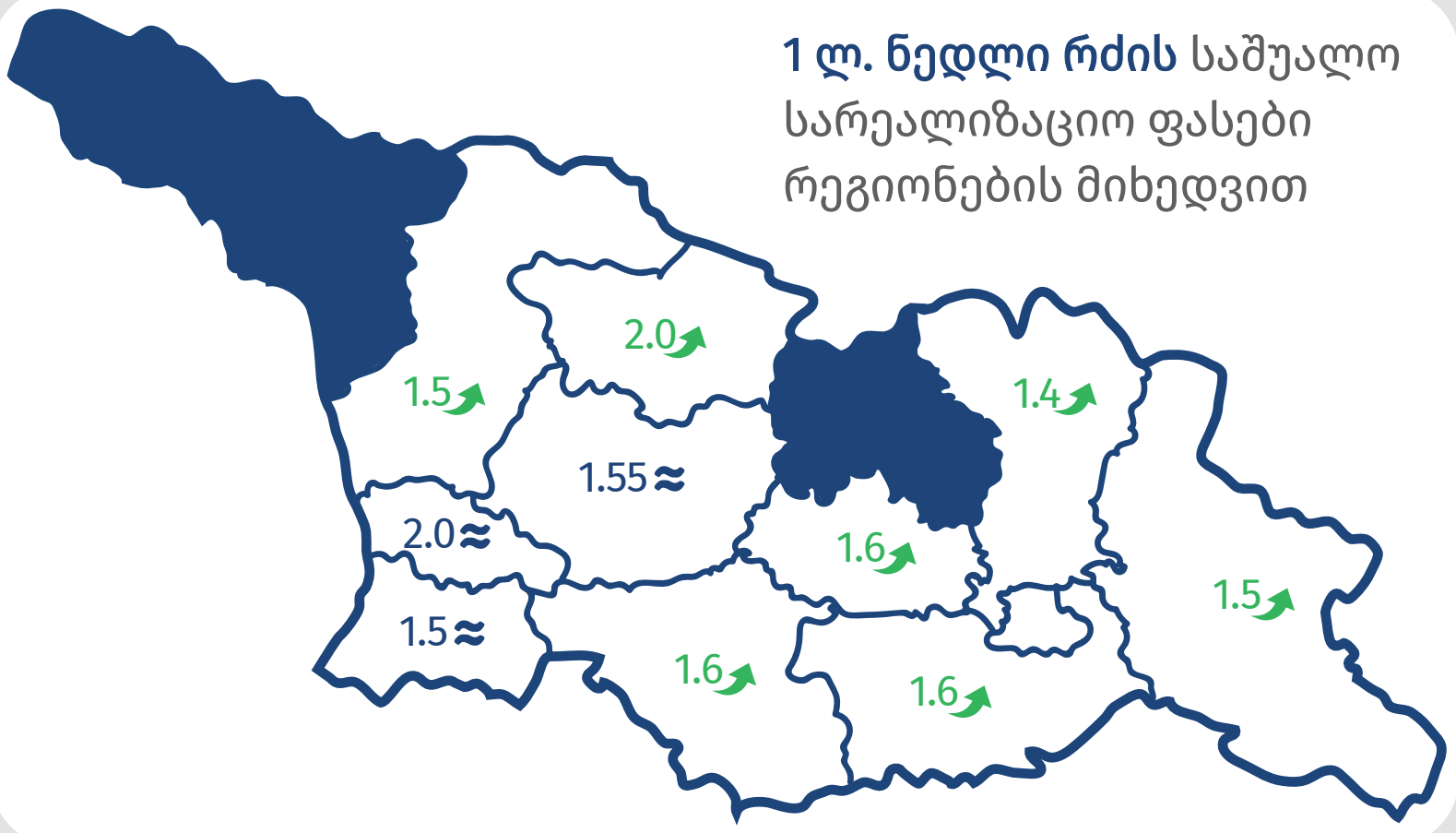

აგვისტოს თვე / 2022

აგვისტოში საქონლის საკვების ფასები მაღალი ცვალებადობით გამოირჩევა. ფასები სილოსსა და იონჯაზე საგრძნობლად გაიზარდა, ხოლო თივა, სიმინდი, სოიოს შროტი და ქატო გაიაფდა. აღსანიშნავია, რომ **სხვა პროდუქტებზე ფასები საგრძნობლად არ შეცვლილა.**

პროდუქტი	ფასი	ცვლილება
სილოსი	0.38 ₾	8.6 % ↗
თივა	0.38 ₾	-5.0 % ↘
იონჯა	0.59 ₾	18.2 ₾ ↗
ქერი	1.0 ₾	0.0 % ≈
სიმინდი	1.1 ₾	-8.3 % ↘
ხორბალი	1.1 ₾	0.0 % ≈
სოიოს შროტი	2.5 ₾	-4.6 % ↘
მზესუმზირის შროტი	1.8 ₾	0.0 % ≈
ქატო	1.03 ₾	-17.6 % ↘
ცხოველის მზა საკვები	1.71 ₾	0.0 % ≈



ფასების მონიტორინგი ხდება აშშ-ის სოფლის მეურნეობის დეპარტამენტის (USDA) მიერ დაფინანსებული პროექტის „ინვესტირება უვნებელ და ხარისხიან მესაქონლეობაში“ ფარგლებში, რომელსაც ახორციელებს Land O'Lakes Venture37 საქართველოს ფერმერთა ასოციაციასთან პარტნიორობით.